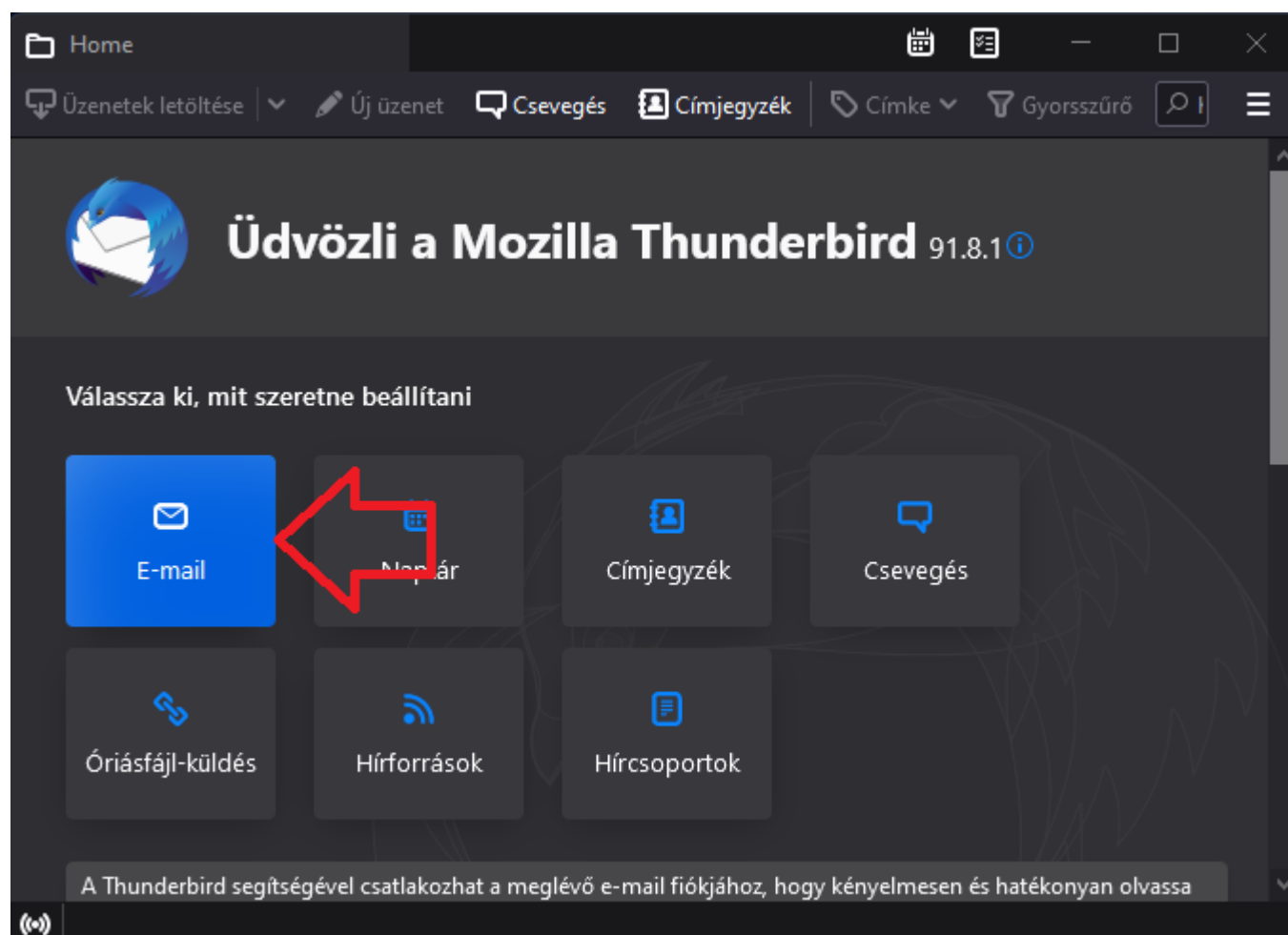


Microsoft 365 fiók beállítása Thunderbird levelezőkliens alatt (Modern hitelesítés, és többtényezős hitelesítés -MFA-támogatásával)

Oktatási (@edu.bme.hu) fiók beállítása:



Kövesse az alábbi lépéseket:



Home Fiók beállítása × 📅 📧 — □ ×

Meglévő e-mail fiók beállítása

A jelenlegi e-mail-címe használatához ki kell töltenie a hitelesítő adatait.
A Thunderbird automatikusan megkeresi a működő és ajánlott
kiszolgálóbeállításokat.
A Thunderbird automatikusan megkeresi a kiszolgáló működő és ajánlott beállításait.

A teljes neve

 ℹKézi beállítás Mégse Folytatás

🔊

Home Fiók beállítása

Kiszolgáló beállításai

BEJÖVŐ KISZOLGÁLÓ

Protokoll: IMAP

Gépnév: outlook.office365.com

Port: 993

Kapcsolat biztonsága: SSL/TLS

Hitelesítési módszer: Automatikus felismerés

Felhasználónév: zolnaizsolt@edu.bme.hu

KIMENŐ KISZOLGÁLÓ

Gépnév: smtp.office365.com

Port: 587

Kapcsolat biztonsága: STARTTLS

Hitelesítési módszer: Automatikus felismerés

Felhasználónév: zolnaizsolt@edu.bme.hu

Speciális beállítások


Újratesztelés Mégse Kész




Adjuk meg a belépési adatainkat!

Adja meg zolnaizsolt@edu.bme.hu hitelesítési adatait ehhez: outlook.office365.com

https://login.bme.hu/idp/Authn/UserPassword

 Budapesti Műszaki és Gazdaságtudományi Egyetem
Címtár – központi belépőoldal



Belépés

Az azonosítást a következő oldal kérte: urn:federation:MicrosoftOnline
Sikeres belépés után az azonosítást kérő oldalra irányítjuk vissza.

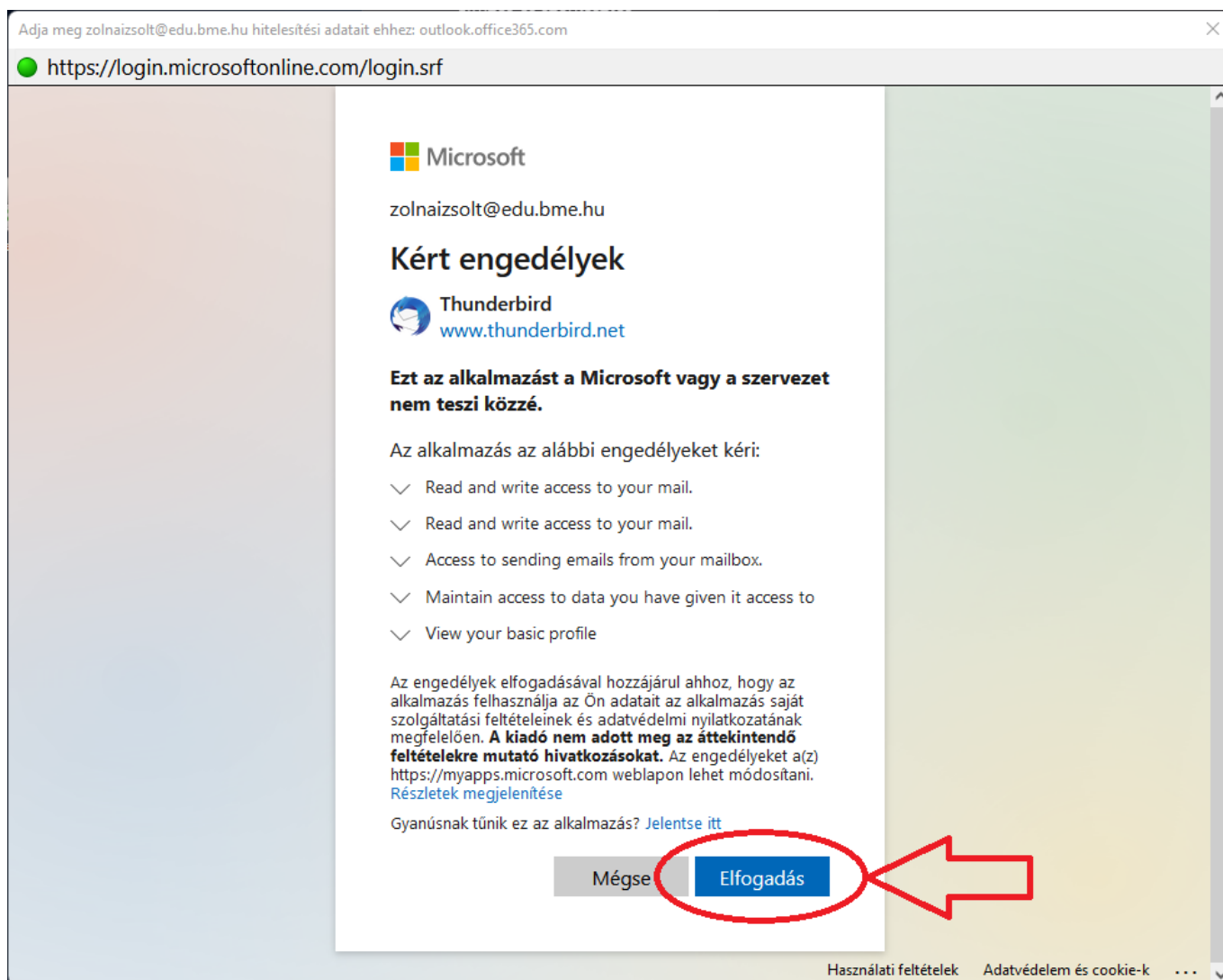
Felhasználónév: @bme.hu

Jelszó:

Belépés

A belépéshez a címtáras (eduID) azonosító és jelszó megadása szükséges. Ha Ön szerepel a Neptunban, és még nem állított be címtáras jelszót, kérjük, tegye meg [ezen az oldalon](#). Ha bővebben szeretne olvasni az eduID-ről, [kattintson ide](#).

© BME



Végül:

Ellenőrizzük a beállításokat!

Kiszolgáló beállításai

Kiszolgálótípus: IMAP levelező-kiszolgáló

Kiszolgáló: outlook.office365.com Port: 993 Alapértelmezett: 993

Felhasználói név: zolnaizsolt@edu.bme.hu

Biztonsági beállítások

Kapcsolat biztonsága: SSL/TLS

Hitelesítési módszer: OAuth2

Kiszolgáló beállításai

☒ Új üzenetek ellenőrzése indításkor

☒ Új üzenetek ellenőrzése 10 percenként

☒ Azonnali kiszolgálóértesítések engedélyezése új üzenetek érkezésekor

Üzenet törlések:

☒ Áthelyezés ebbe a mappába: Mappa választása...

Levélküldő (SMTP) kiszolgáló beállításai

Személyazonosságainak kezelésekor ezen lista egyik kiszolgálóját használhatja Kimenő kiszolgálóként (SMTP) kiválasztva, vagy használhatja a lista alapértelmezett kiszolgálóját az "Alapértelmezett kiszolgáló kiválasztása" használatával..

edu.bme.hu - smtp.office365.com (Alapértelmezett)

Hozzáadás...

Szerkesztés...

Eltávolítás

Alapértelmezett

A kijelölt kiszolgáló adatai:

Leírás: edu.bme.hu

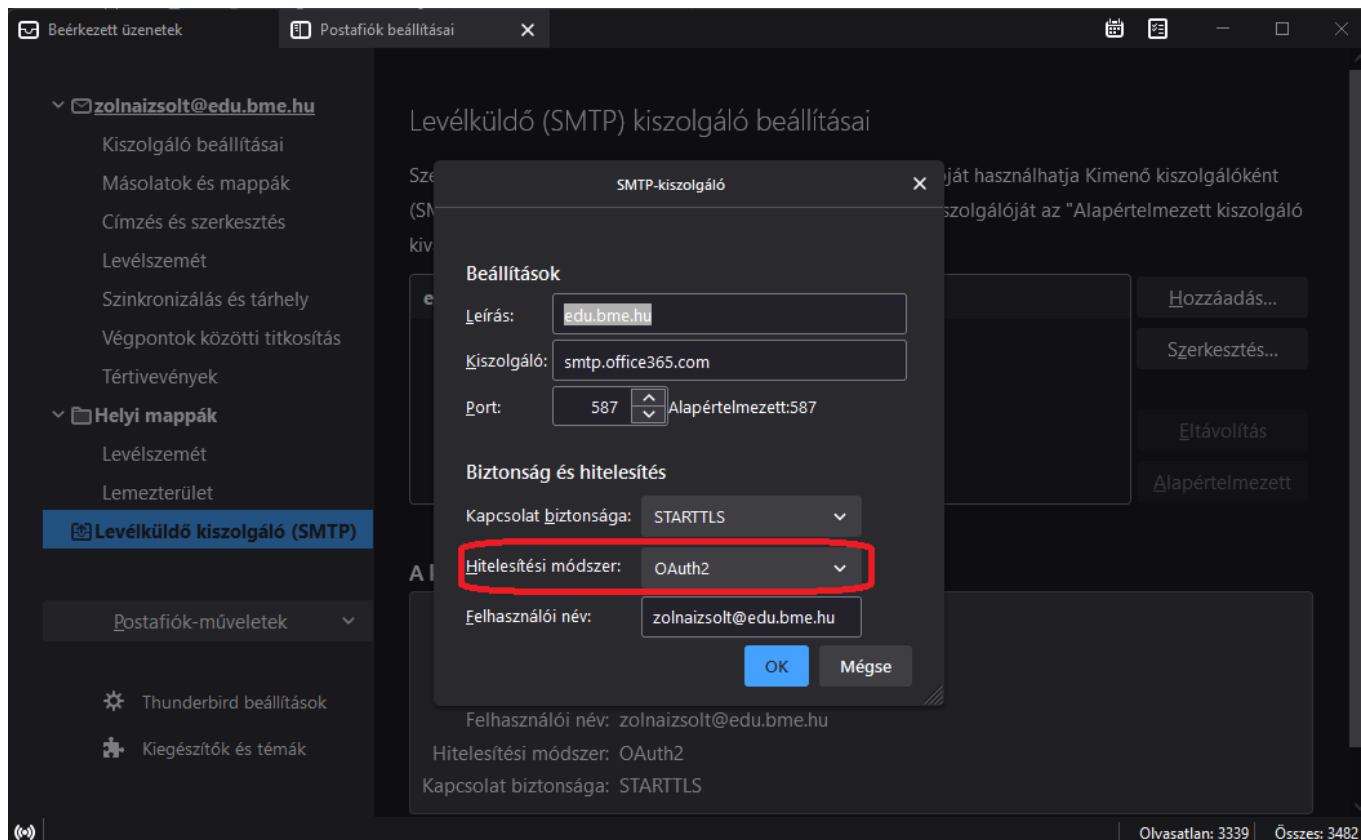
Kiszolgáló neve: smtp.office365.com

Port: 587

Felhasználói név: zolnaizsolt@edu.bme.hu

Hitelesítési módszer: OAuth2

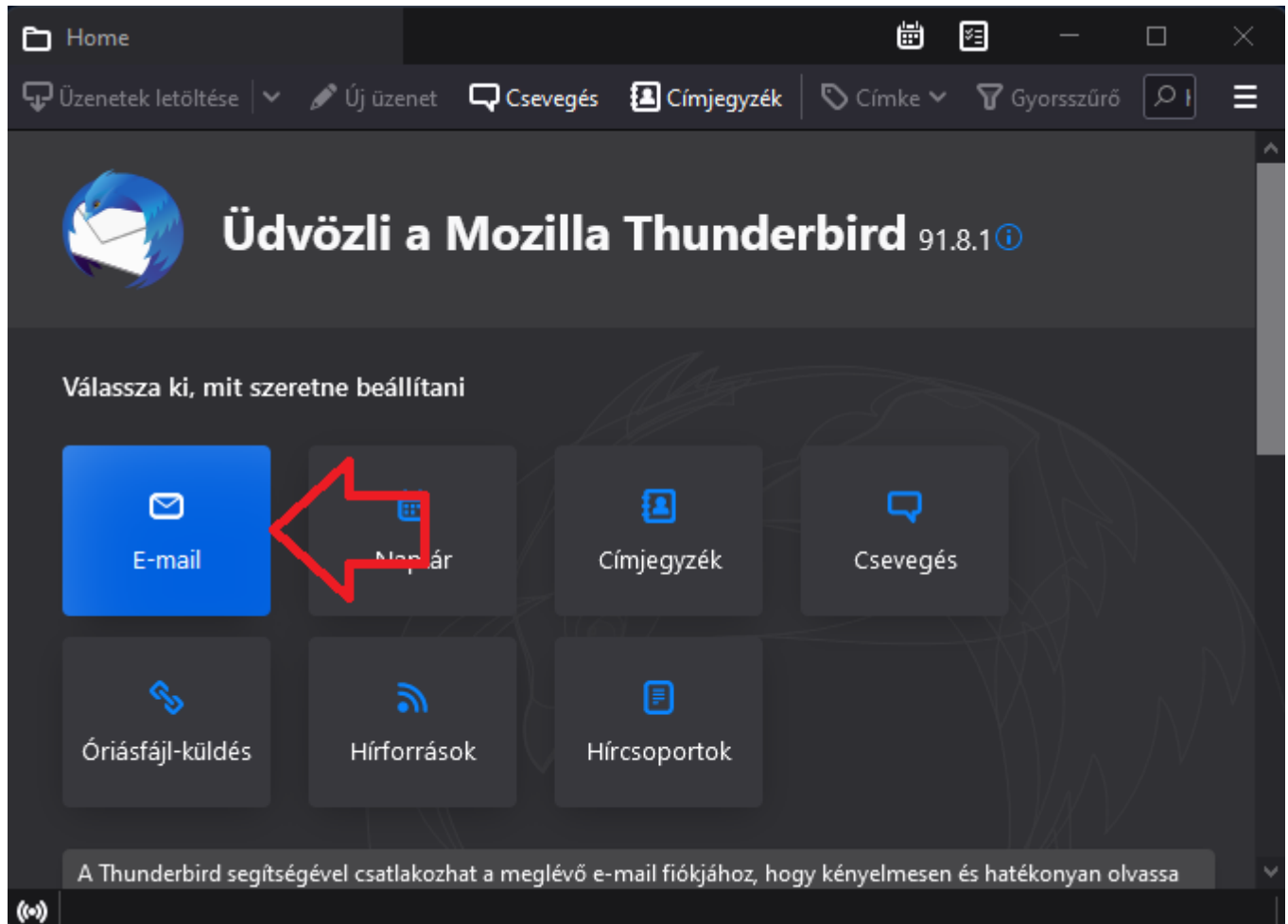
Kapcsolat biztonsága: STARTTLS



Dolgozói (pl. @bme.hu) fiók beállítása:



Kövesse az alábbi lépéseket:



Home

Fiók beállítása

Meglévő e-mail fiók beállítása

A jelenlegi e-mail-címe használatához ki kell töltenie a hitelesítő adatait.
A Thunderbird automatikusan megkeresi a működő és ajánlott kiszolgálóbeállításokat.
A Thunderbird automatikusan megkeresi a kiszolgáló működő és ajánlott beállításait.

A teljes neve

Zolnai Zsolt

E-mail cím

zolnai.zsolt@bme.hu

Jelszó

☐ Jelszó megjegyzése

Kézi beállítás

Mégse

Folytatás

A hitelesítő adatok csak helyben lesznek tárolva a számítógépen.

Kész

Home Fiók beállítása

Kiszolgáló beállításai

BEJÖVŐ KISZOLGÁLÓ

Protokoll: IMAP

Gépnév: outlook.office365.com

Port: 993

Kapcsolat biztonsága: SSL/TLS

Hitelesítési módszer: Automatikus felismerés

Felhasználónév: zolnai.zsolt@bme.hu

KIMENŐ KISZOLGÁLÓ

Gépnév: smtp.office365.com

Port: 587

Kapcsolat biztonsága: STARTTLS

Hitelesítési módszer: Automatikus felismerés

Felhasználónév: zolnai.zsolt@bme.hu

Speciális beállítások

Újratestelés Mégse Kész


Kész



Adjuk meg a jelszavunkat!

Adja meg zolnai.zsolt@bme.hu hitelesítési adatait ehhez: outlook.office365.com

https://login.microsoftonline.com/common/oauth2/v2.0/authorize?response_type=code&client_id=08162f7c-0fd2-4200-a84a-



M Ű E G Y E T E M 1 7 8 2

zolnai.zsolt@bme.hu

Jelszó megadása

Jelszó

[Elfelejtettem a jelszavamat](#)

[Bejelentkezés másik fiókkal](#)


[Bejelentkezés](#)

[Elfelejtett jelszó](#) - [További információk](#) - [Levél a Supportnak](#)

[Használati feltételek](#) [Adatvédelem és cookie-k](#) ...


Adja meg zolnai.zsolt@bme.hu hitelesítési adatait ehhez: outlook.office365.com

https://login.microsoftonline.com/common/login

 Microsoft

zolnai.zsolt@bme.hu

Kért engedélyek

 Thunderbird
www.thunderbird.net

Ezt az alkalmazást a Microsoft vagy a szervezet nem teszi közzé.

Az alkalmazás az alábbi engedélyeket kéri:

- ✓ Read and write access to your mail.
- ✓ Read and write access to your mail.
- ✓ Access to sending emails from your mailbox.
- ✓ Maintain access to data you have given it access to
- ✓ View your basic profile

Az engedélyek elfogadásával hozzájárul ahhoz, hogy az alkalmazás felhasználja az Ön adatait az alkalmazás saját szolgáltatási feltételeinek és adatvédelmi nyilatkozatának megfelelően. **A kiadó nem adott meg az áttekintendő feltételekre mutató hivatkozásokat.** Az engedélyeket a(z) <https://myapps.microsoft.com> weblapon lehet módosítani. [Részletek megjelenítése](#)

Gyanúsnak tűnik ez az alkalmazás? [Jelentse itt](#)

Mégse **Elfogadás**

Használati feltételek Adatvédelem és cookie-k ...

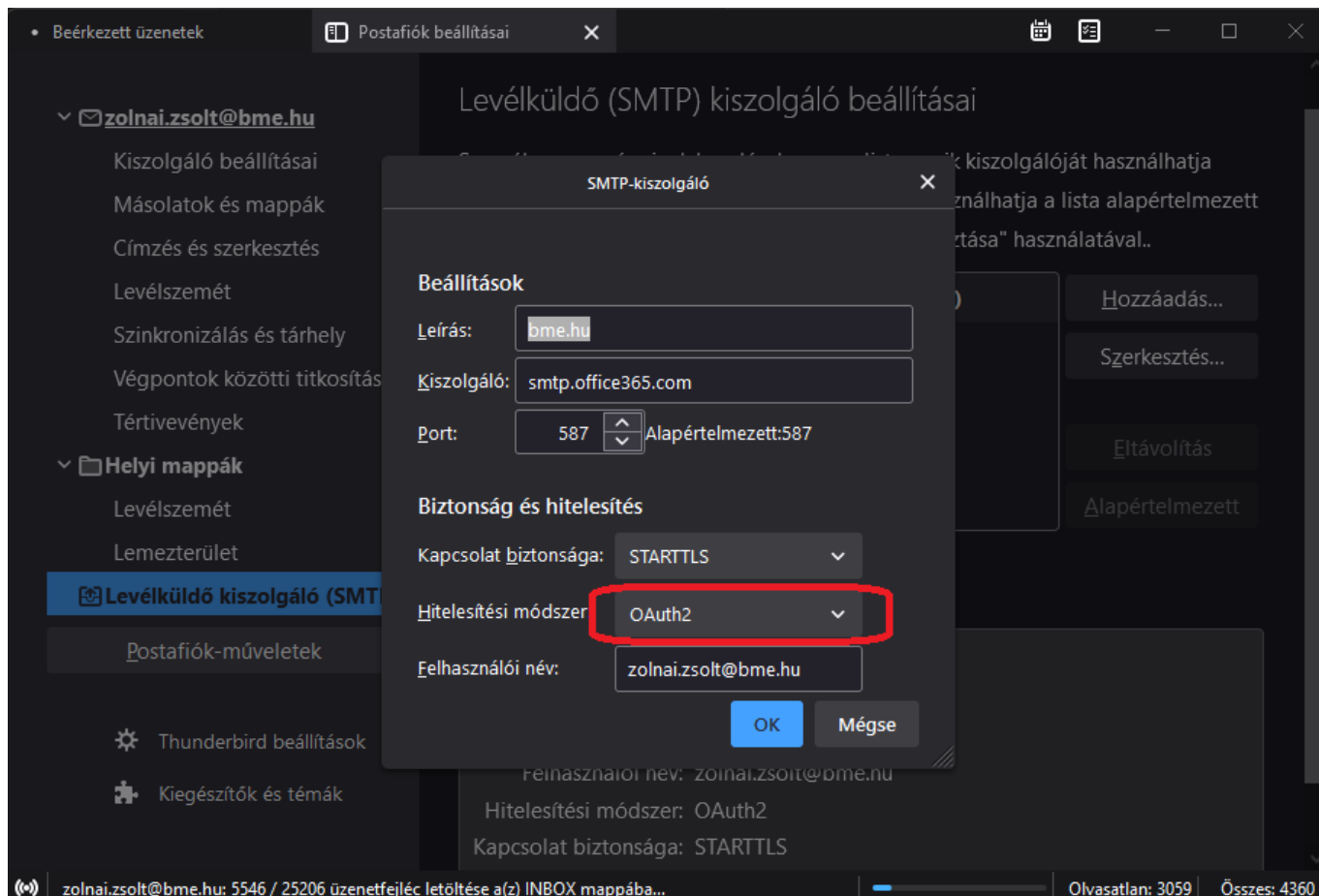


Végül:

Ellenőrizzük a beállításokat!

The image shows two screenshots of the Thunderbird Mail interface. The top screenshot displays the 'Kiszolgáló beállításai' (Server Settings) window for the account 'zolnai.zsolt@bme.hu'. The 'Kiszolgálótípus' (Server type) is set to 'IMAP levelező-kiszolgáló' (IMAP mail server). The 'Kiszolgáló' (Server) is 'outlook.office365.com', the 'Port' (Port) is '993', and the 'Alapértelmezett' (Default) is '993'. The 'Felhasználói név' (User name) is 'zolnai.zsolt@bme.hu'. Under 'Biztonsági beállítások' (Security settings), 'Kapcsolat biztonsága' (Connection security) is 'SSL/TLS' and 'Hitelesítési módszer' (Authentication method) is 'OAuth2'. The 'Kiszolgáló beállításai' (Server settings) section shows 'Új üzenetek ellenőrzése indításkor' (Check new messages on startup) checked, 'Új üzenetek ellenőrzése' (Check new messages) set to '10 percnként' (every 10 minutes), and 'Azonnali kiszolgálóértesítések engedélyezése új üzenetek érkezésekor' (Allow immediate server notifications when new messages arrive) checked. The 'Üzenet törlésekor' (When deleting messages) option is 'Áthelyezés ebbe a mappába' (Move to this folder), with 'Mappa választása...' (Select folder...) as the dropdown.

The bottom screenshot displays the 'Levélküldő (SMTP) kiszolgáló beállításai' (Outgoing (SMTP) server settings) window for the same account. It shows a list of servers with 'bme.hu - smtp.office365.com (Alapértelmezett)' (bme.hu - smtp.office365.com (Default)) selected. The 'Hozzáadás...' (Add...) button is visible. The 'Szerkesztés...' (Edit...) button is highlighted with a red arrow. The 'Eltávolítás' (Remove) and 'Alapértelmezett' (Default) buttons are also visible. Below the list, the 'A kijelölt kiszolgáló adatai' (Data of the selected server) section shows the following details: 'Leírás: bme.hu' (Description: bme.hu), 'Kiszolgáló neve: smtp.office365.com' (Server name: smtp.office365.com), 'Port: 587' (Port: 587), 'Felhasználói név: zolnai.zsolt@bme.hu' (User name: zolnai.zsolt@bme.hu), 'Hitelesítési módszer: OAuth2' (Authentication method: OAuth2), and 'Kapcsolat biztonsága: STARTTLS' (Connection security: STARTTLS).



Thunderbird alkalmazásnak adott engedélyek visszavonás:



Nyissa meg az alábbi weboldalt:

- <https://myapps.microsoft.com/>
- Majd kövesse az alábbi lépéseket:



Power Automate



PowerPoint



Project



Sway



Teams



Thunderbird

Windows Store for
Business

Word

- Hivatkozás másolása
- Az alkalmazás kezelése
- Hozzáadás a gyűjteményhez >

Yammer



Thunderbird

Engedélyek

Fiókok

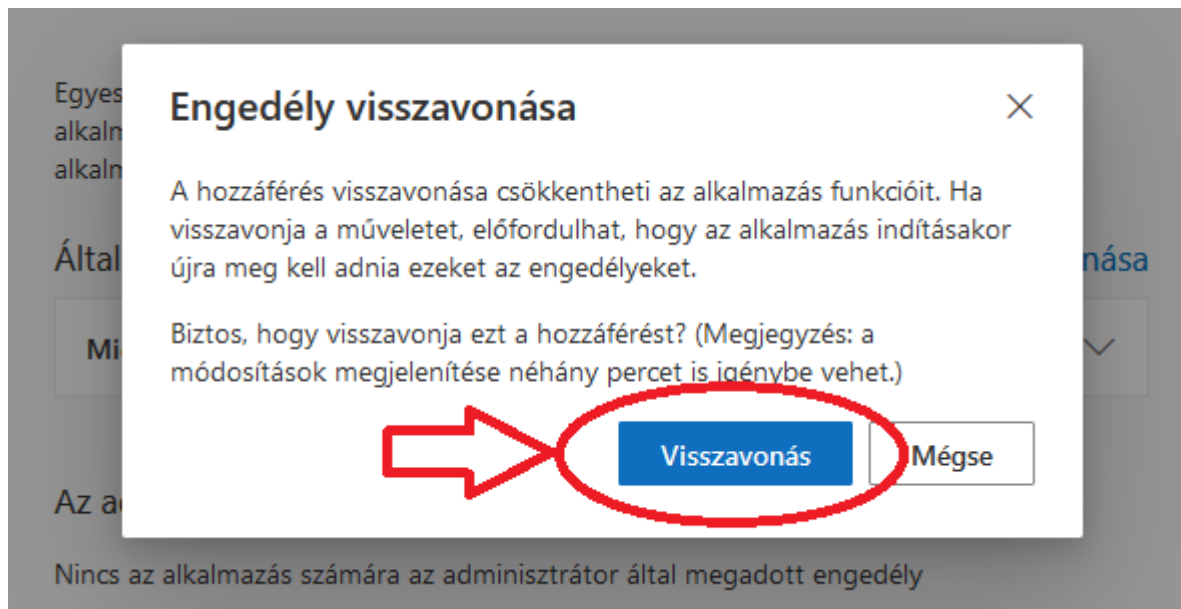
Egyes alkalmazások az Ön adatait használják az élmény testreszabásához. Bár egyes alkalmazások lehetővé teszik az engedélyek visszavonását, a rendszer ennek az alkalmazásnak az indításakor újra kérni fogja azok megadását.

Általam jóváhagyott engedélyek

[Engedélyek visszavonása](#)

Microsoft Graph





— [Zolnai Zsolt](#) 2022/04/27 14:57

From:
<https://wiki.eik.bme.hu/> - **BMENET Wiki**

Permanent link:
<https://wiki.eik.bme.hu/doku.php?id=microsoft:m365:thunderbird>

Last update: **2022/09/23 13:38**

